

ИНСТРУКЦИЯ ПО РАЗВЁРТЫВАНИЮ ПРОГРАММЫ ДЛЯ ЭВМ «ПРОГРАММА ОРГАНИЗАЦИИ РАБОЧЕГО МЕСТА И ДОКУМЕНТООБОРОТА»

РАЗДЕЛ 1 ОПИСАНИЕ ФУНКЦИОНАЛЬНЫХ ХАРАКТЕРИСТИК ПРОГРАММНОГО ОБЕСПЕЧЕНИЯ «ПРОГРАММА ОРГАНИЗАЦИИ РАБОЧЕГО МЕСТА И ДОКУМЕНТООБОРОТА»


Программа реализована как облачное приложение для отслеживания состояний документов (новый, на согласовании, на подписи у контрагента, подписан), возможности аналитики документов по различным категориям. Программа состоит из серверной и клиентской части. К возможностям программы относится возможность осуществлять учёт и аналитику в разрезе: «по типу документов», «по организациям», «по контрагентам», «по состоянию документа». Программа имеет возможность быть интегрирована с платформой 1С, в том числе, с программами «1С: Бухгалтерия.», «1С: Управление торговлей».

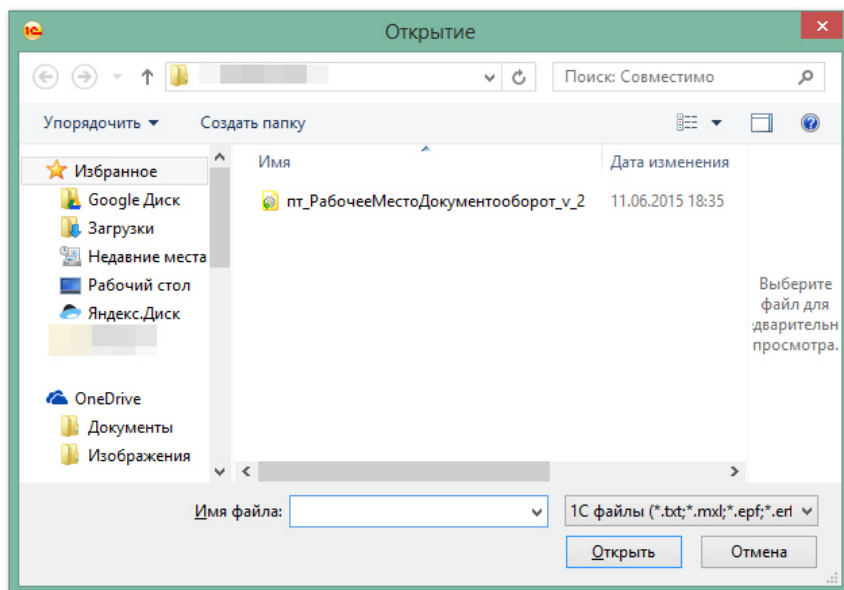
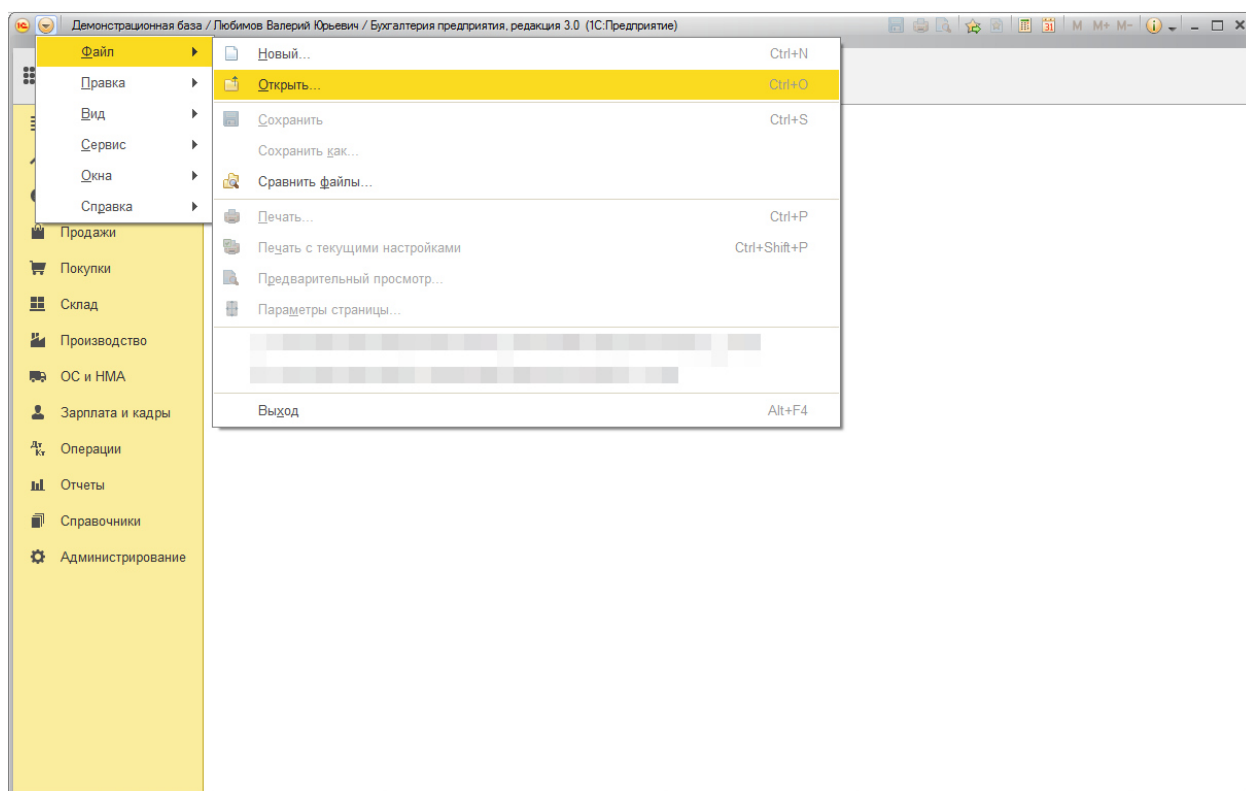
РАЗДЕЛ 2 ИНФОРМАЦИЯ, НЕОБХОДИМАЯ ДЛЯ УСТАНОВКИ ПРОГРАММНОГО ОБЕСПЕЧЕНИЯ «ПРОГРАММА ОРГАНИЗАЦИИ РАБОЧЕГО МЕСТА И ДОКУМЕНТООБОРОТА» (ИНСТРУКЦИЯ ПО УСТАНОВКЕ)

НАЧАЛО РАБОТЫ

Чтобы начать работу с «Рабочим местом Документооборот» в целевой конфигурации «1С: Предприятие» Вам необходимо будет открыть обработку.

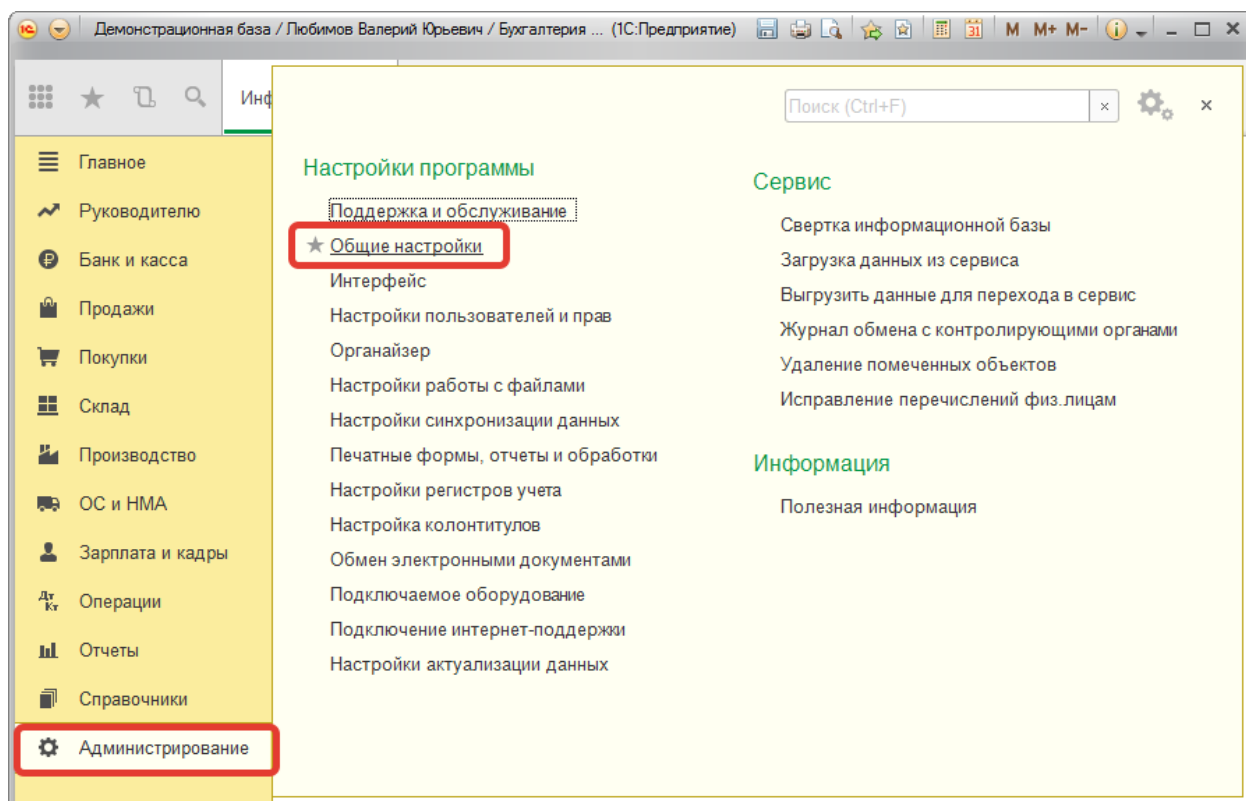
Для этого скачиваем обработку с сайта: (<https://1axbit.ru/nashi-razrabotki/obrabotka-rabochee-mesto-dokumentoooborot>). (Нажимаем «Скачать» напротив "Дистрибутив обработки "Рабочее место документооборот")

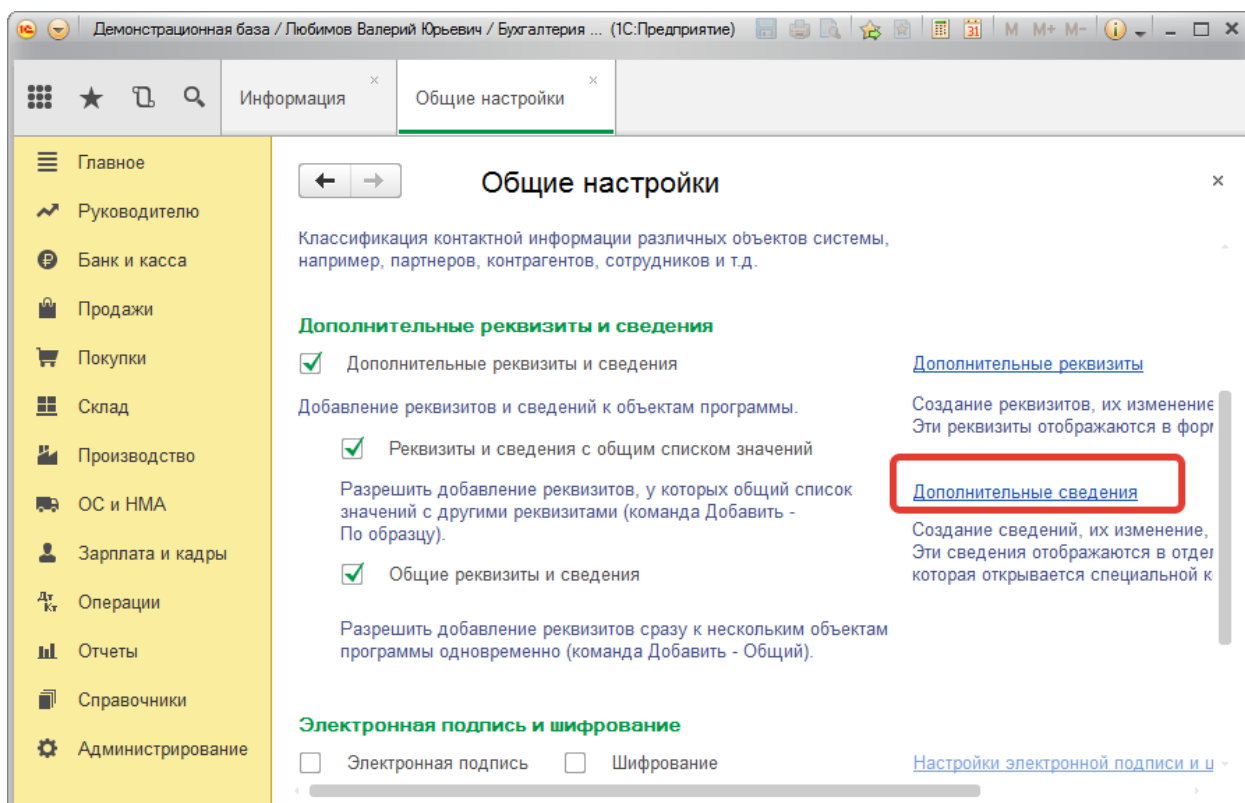
Далее переходим  /Файл/Открыть/«путь к файлу...» выбираем нашу обработку и нажимаем «Открыть».



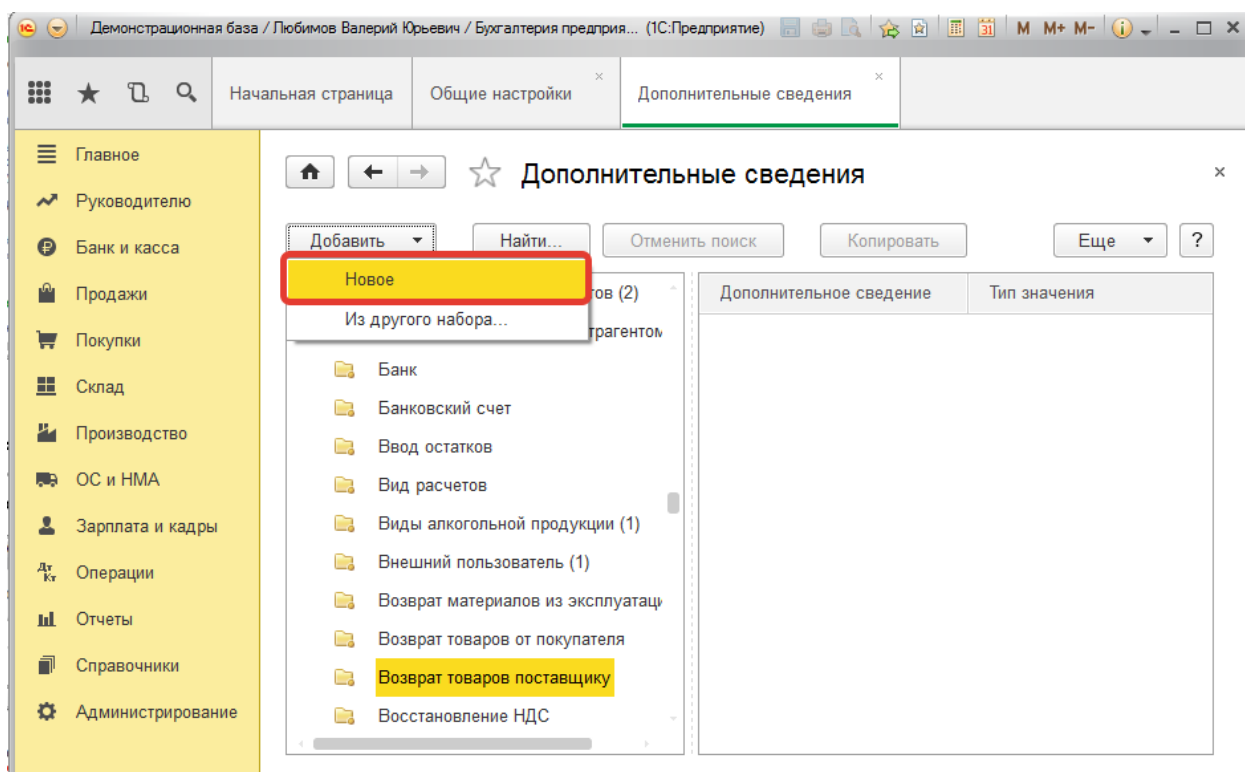
В результате произведенных действий откроется форма вида, представленного на рисунке ниже.

Для того чтобы в документе была возможность использовать статусы «Состояние первичного документа» Вам необходимо будет добавить такую возможность для документа в подсистеме «Администрирование/Общие настройки/Дополнительные сведения»





Выбираем тип документов, для которых необходимо возможность использовать статусы «Состояние первичного документа» и добавляем «Новое» дополнительное сведение (если создаем дополнительное впервые) – «Состояние первичного документа».



Вводим наименование дополнительного сведения.

Демонстрационная база / Любимов Валерий Юрьевич / Бухгалтерия предприя... (1С:Предприятие)

Начальная страница | Монитор Интернет... | Общие настройки | Дополнительные сведения | Состояние первичного докум...

Главное | Руководителю | Банк и касса | Продажи | Покупки | Склад | Производство | ОС и НМА | Зарплата и кадры | Операции | Отчеты | Справочники

Состояние первичного документа (Дополнительно...)

Записать и закрыть | Записать | Еще | ?

Наименование: Состояние первичного документа

Тип значения: Дополнительное значение

Главное | Значения | Комментарий

Всплывающая подсказка:

Заголовок формы значения:

Заголовок формы выбора значения:

Текущие вызовы: 0 | Накопленные вызовы: 57

Далее на вкладке значения создаём предопределенные значения, установив галочку

☒ Значения дополнительно характеризуются весовым коэффициентом

Получаем возможность управлять позицией создаваемого значения в списке всех значений (чем меньше весовой коэффициент, тем ранее по списку будет располагаться предустановленное значение).

Демонстрационная база / Любимов Валерий Юрьевич / Бухгалтерия предприя... (1С:Предприятие)

Начальная страница | Монитор Интернет... | Общие настройки | Дополнительные сведения | Состояние первичного докум...

Состояние первичного документа (Дополнительно...)

Записать и закрыть | Записать | Еще | ?

Наименование: Состояние первичного документа

Тип значения: Дополнительное значение

Главное | Значения | Комментарий

Создать | Создать группу | Найти... | Отменить поиск | Еще

Наименование	Весовой коэффи...
Новый	
На подписи у контрагента	1,00
Согласован	2,00

☒ Значения дополнительно характеризуются весовым коэффициентом

Значение свойства Состояние первичного документа (...)

Записать и закрыть | Записать | Еще | ?

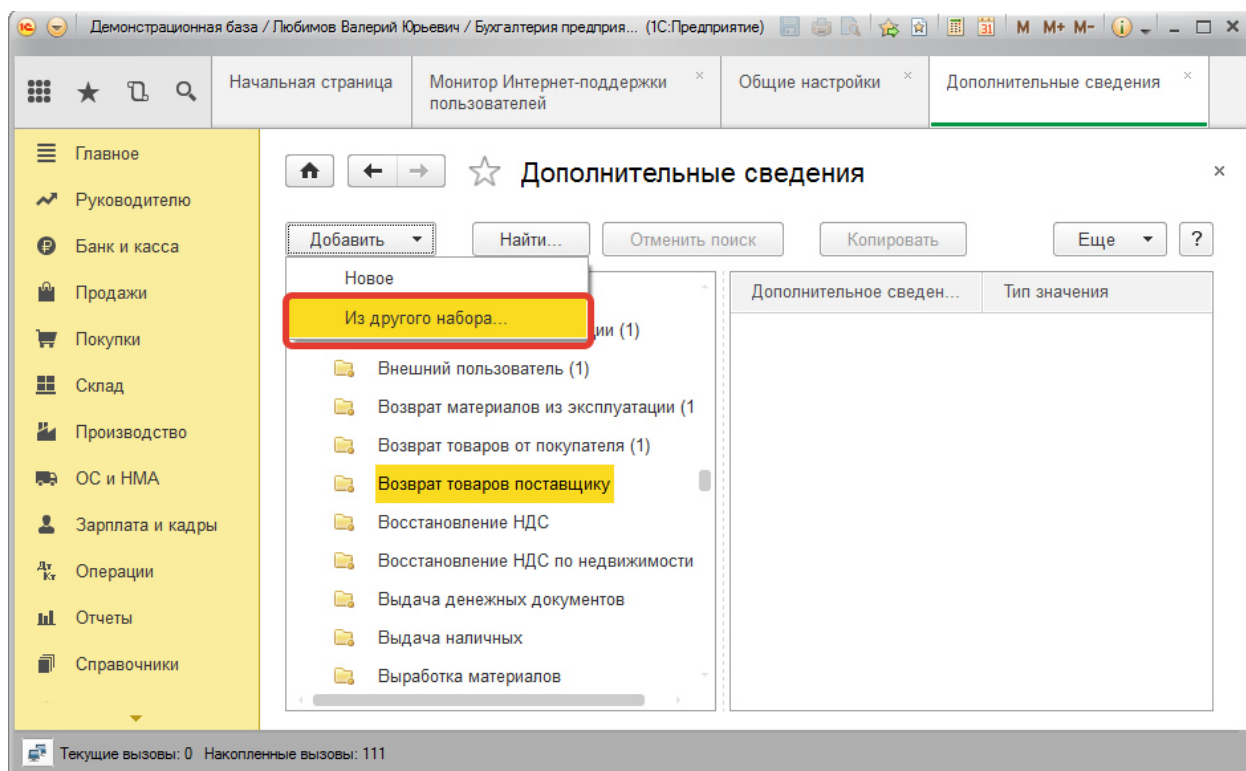
Наименование: Подписан

Входит в группу:

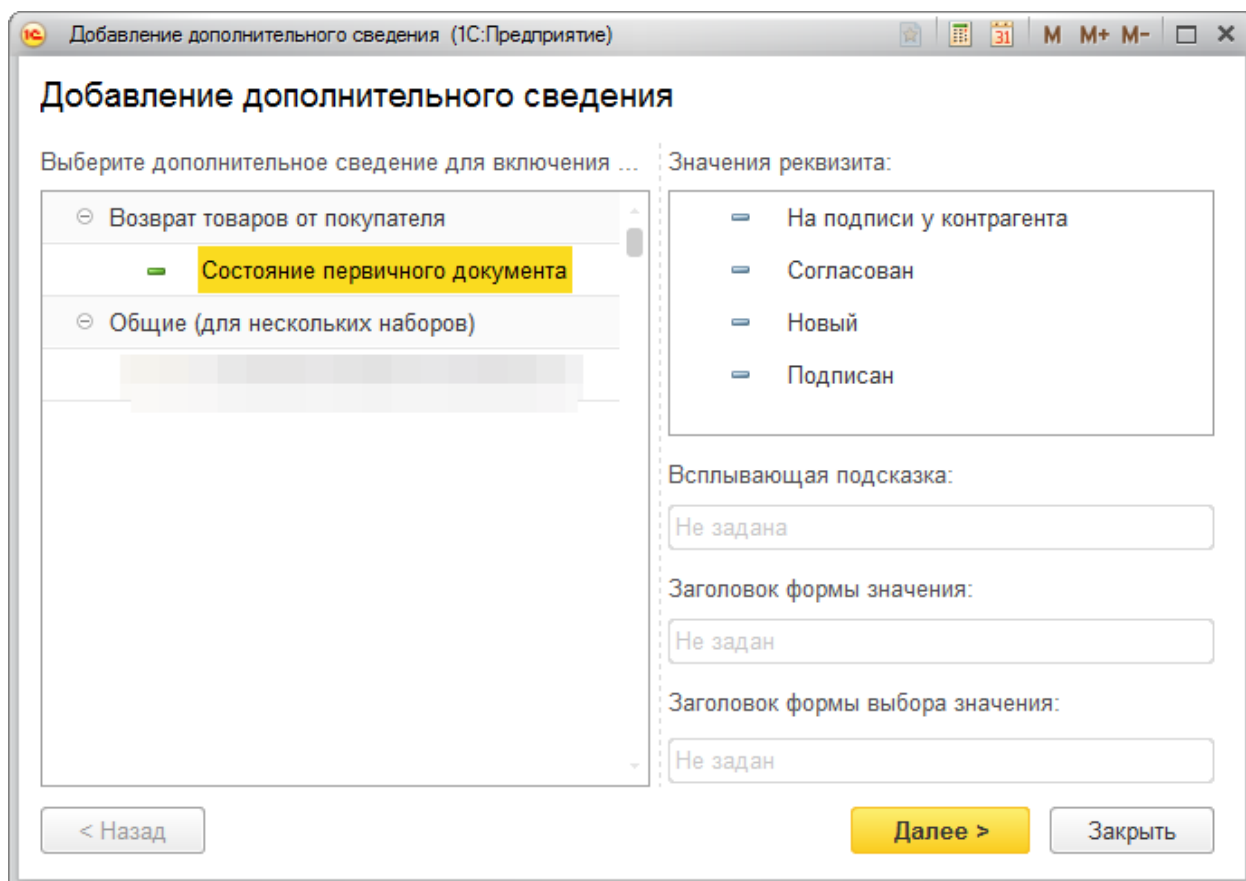
Весовой коэффициент: 3,00

Текущие вызовы: 87

Если мы хотим для нового документа установить ранее созданное дополнительное сведение, тогда нажимаем «Добавить/Из другого набора»



Далее выбираем ранее созданное нами дополнительное сведение



Нажимаем «Далее» и выбираем последний пункт – «Сделать дополнительное сведение общим и добавить в набор».

Добавление дополнительного сведения

Выберите вариант добавления дополнительного сведения "Состояние первичного документа (Возврат товаров от покупателя)" в набор "Возврат товаров поставщику":

☐ Сделать копию сведения

Будет создана копия сведения и всех его значений.


☐ Сделать копию сведения по образцу (с общим списком значений)

Список значений этого сведения будет одинаков для обоих наборов.
С помощью этого варианта удобно выполнять централизованную настройку списка значений сразу для нескольких однотипных сведений.
При этом можно отредактировать наименование и ряд других свойств сведения.

☒ **Сделать дополнительное сведение общим и добавить в набор**

Этот вариант подходит для тех случаев, когда сведение должно быть одинаково для обоих наборов.
В этом случае будет возможно отбирать по нему данные разных типов в списках и отчетах.

< Назад Далее > Заккрыть

В результате в форме документа появляется возможность использования «Состояний первичного документа», для этого необходимо перейти  -дополнительные сведения. Так же имеется возможность изменять состояние Документа напрямую из обработки.

Демонстрационная база / Любимов Валерий Юрьевич / Бухгалтерия предприятия, редакция 3.0 (1С:Предприятие)

Форма Договор займа (Договор)

← → ☆ **Договор займа (Договор)** ×

Главное Документы Присоединенные файлы

Записать и закрыть Записать Договор Еще ?

Вид договора: Прочее Дополнительные сведения Организация: Ромашка

Номер договора: от: Контрагент: Банк РФТ

Наименование: Договор займа

Комментарий:

Откроется форма, где в поле «значение» выбираем подходящее состояние документа из предлагаемого, либо по ссылке «Показать все» выбираем дополнительные статусы, при необходимости добавляем свои статусы

Дополнительные сведения (1С:Предприятие)

Дополнительные сведения

Записать и закрыть [икона] [Еще] [?]

Наименование	Значение
Состояние первичного документа	<div> <div>▼ × [икона]</div> <div> На согласовании Новый Показать все </div> </div>

Выберите значение свойства Состояние первичного документа (1С:Предприятие)

Выберите значение свойства Состояние первичного документа

Выбрать Создать Создать группу Найти... [Еще] [?]

Значение	Весовой коэффициент
На подписи у контрагента	3,00
На согласовании	1,00
Новый	
Подписан	4,00

Весовой коэффициент означает порядок в списке выбора.

Настройка отборов документов

Обработка позволяет осуществлять аналитику документов в разрезе:

- «Типов документов»

Демонстрационная база / Любимов Валерий Юрьевич / Бухгалтерия предприятия, редакция 3.0 (1С:Предприятие)

Форма

← → Форма

Тип документа: [выбор] × Организация: [выбор] × Контрагент: [выбор] × Состояние: [выбор] ×

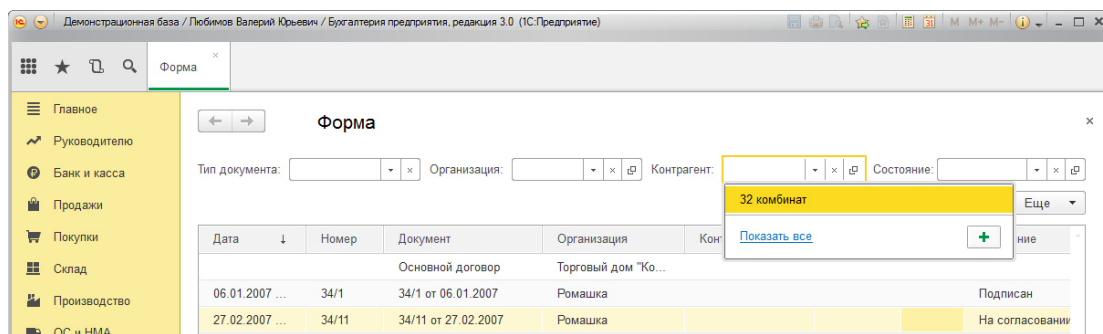
Поиск (Ctrl+F) [поиск] [Еще]

Дата	Инициация	Контрагент	Вх. дата	Вх. ...	Состояние
06.01.2007 ...					Подписан
27.02.2007 ...		овый дом "Ко...			На согласовании
01.01.2012 ...	зашка				
10.01.2012 ...	зашка				

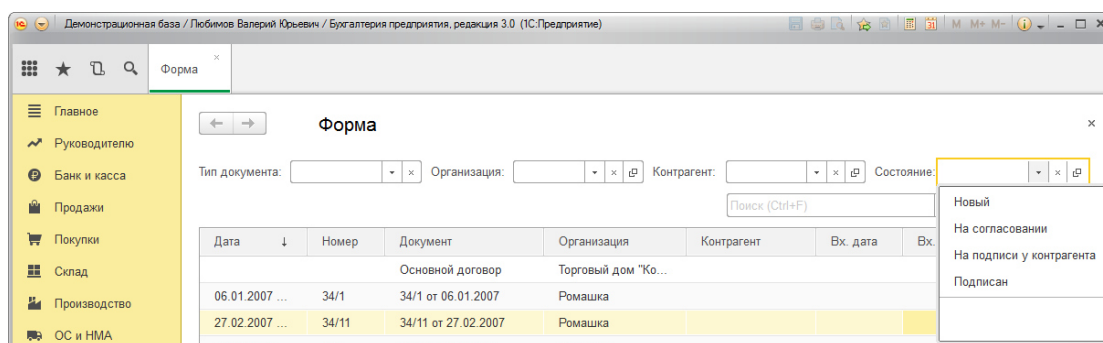
Тип документа: [выбор] ×

- Документ.ОтчетОРозничныхПродажах
- Справочник.ДоговорыКонтрагентов
- Документ.ОтчетКомитентуОПродажах
- Справочник.Организации
- Документ.РеализацияТоваровУслуг
- Документ.ИнвентаризацияРасчетовСконтраг...
- Документ.ПоступлениеТоваровУслуг

- «Контрагентов»

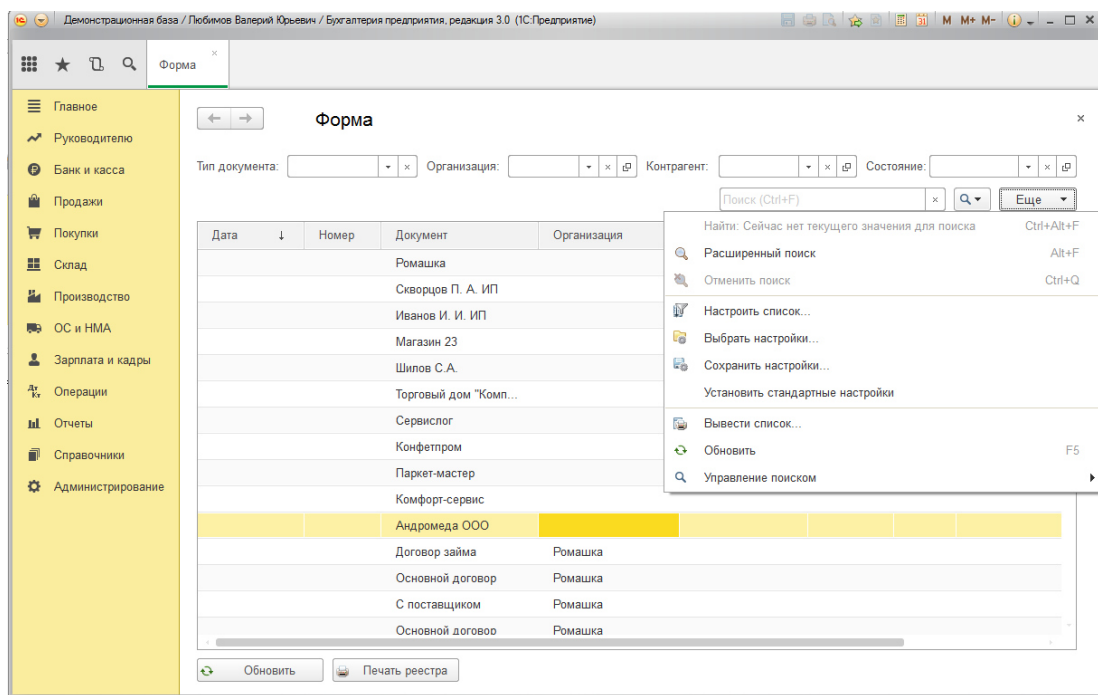


- «Состояний»



Имеется возможность поиска документов по всем полям текущего списка документов. Для этого присутствует поле «Поиск»

Присутствуют стандартные дополнительные настройки по кнопке «Ещё»



Так же имеется возможность отрывать Документ напрямую из обработки, для этого достаточно дважды кликнуть мышью на нем.

Контакты:

Гончаров Владислав Александрович – тел. +7 926 339 46 95

Эл. почта – gva@laxbit.ru